

設定（家族一覧）

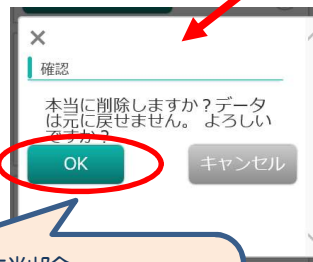
1) 家族の設定

- 登録された家族を、削除をする事が出来ます。
- 又、メインメニュー「家族切替」同様、家族の追加、情報共有する家族の登録も出来ます。

1) 家族一覧



家族の削除



家族削除
・削除は、過去情報すべてが削除されます。

プロフィールの変更



家族の新規登録



家族のプロフィール変更は、項目を変更の上「更新する」をクリック

必要な項目を入力
又、選択画面からはお好みに併せて選択最後に「登録する」をクリック
詳しくは、家族切替を参照



オリジナルメニュー設定（トップボタン・テーマカラー）

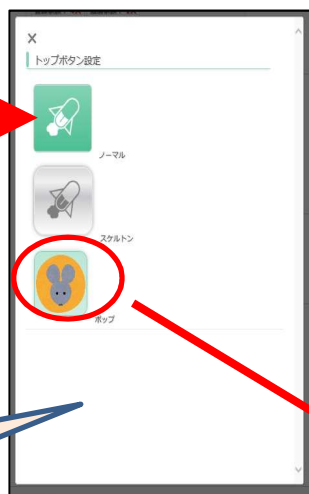
※自分の好みに合わせてメニューを設定出来ます。（オリジナルメニュー作成）

4) トップボタン設定

- ・アプリのメニューボタンを自分好みに設定する事が出来ます。
- ### 5) テーマカラー設定
- ・アプリの色を自分の好みの色に設定する事が出来ます。

4) トップボタン設定

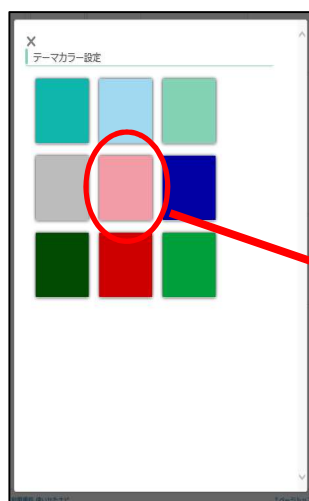
例えば
これを



好きなトップボタンを選択



5) テーマカラー設定



好きなテーマカラーを選択

こんな
風に

